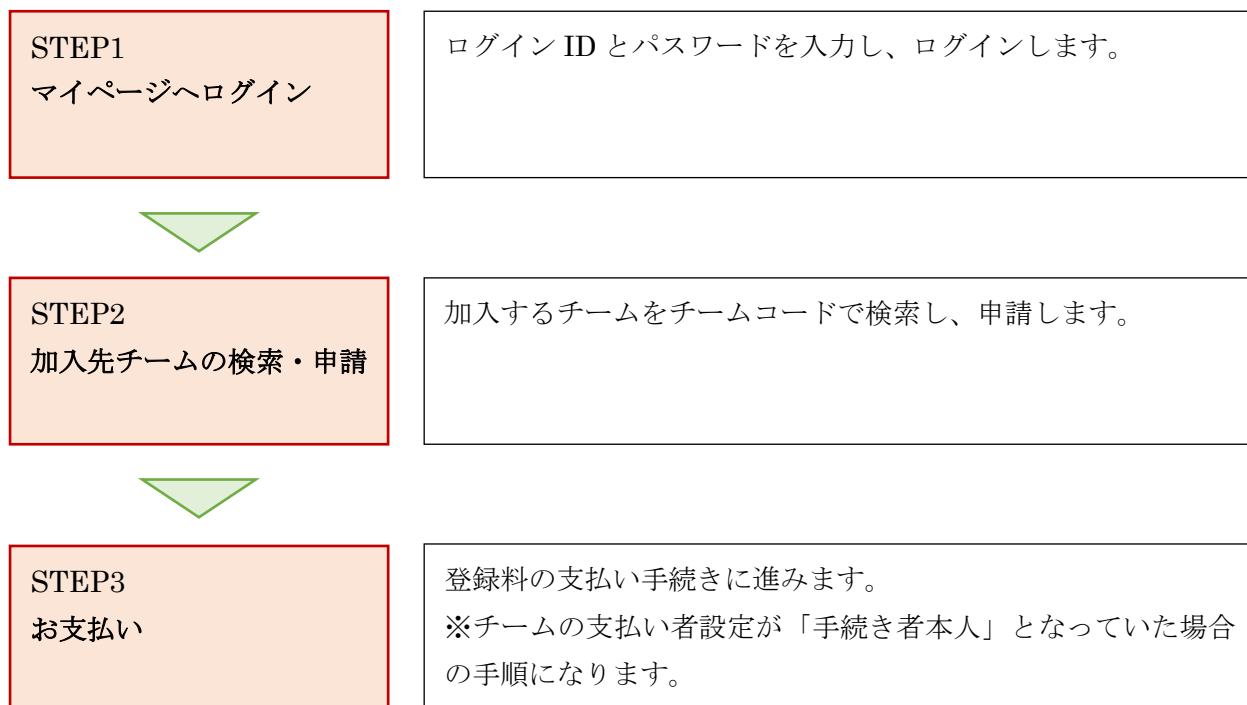


公益社団法人日本ラクロス協会 会員登録システム  
メンバー向け チーム加入ガイド ※昨年度未登録の場合（2023年2月24日版）

- 本書はメンバー本人による昨年度と別のチームへの加入方法を記載したガイドです。  
※同じチームでも昨年度未登録の場合は、本マニュアルの手順で操作してください。  
※チームを検索する際に「チームコード」が必要です。予め申請するチームの責任者に「チームコード」を確認してから申請してください。



## STEP1 : マイページへログイン

- ① <https://www.lacrosse-membership.jp/> にアクセスし、「ログイン」ボタンを選択します。

ログイン・会員登録

**ログインされたことのある方**

下記より日本ラクロス協会 会員登録システムへログインしてください。  
パスワードをお忘れの方は [こちら](#) よりパスワードを再設定後、ログインしてください。

[ログイン](#)

**初めてログインされる方**

下記より日本ラクロス協会 会員登録システムへの会員登録を行い、メンバー番号を取得してください。  
会員登録時にメールアドレスが必要となりますので、あらかじめご用意ください。

[会員登録](#)

- ② 設定されたメールアドレスやパスワードを入力し、「ログイン」からマイページへログインします。

[ホーム](#) > ログイン

### ログイン

📢 現在2023年度の各種受付を行っています。

メールアドレス or メンバー番号 or 任意で設定したログインID

パスワード

[ログイン](#)

▶ [メンバー番号、ログインIDをお忘れの方はこちら](#)

▶ [パスワードをお忘れの方はこちら](#)

アカウントをお持ちでない方はこちら

[会員登録](#)

## STEP2：加入先チームの検索・申請

③ 「構成員・賛助会員」項目を開き、「申請」を選択します。

メンバー

- 登録/活動履歴
- 構成員・賛助会員
- 構成員・賛助会員登録情報
- 申請
- 資格
- 講習会申込
- 申請
- 支払
- メール

進行中の手続き

① 進行中の手続きはありません。

学年変更のお願い

⚠ 2023年度の登録に向けて学年の変更をお願いします

2023年度に学年の変更をされていない方は、下記の「会員情報を変更する」ボタンから変更をお願いします。  
※すでに変更いただいた方にも本アラートが表示されますが、予めご了承ください。  
学生の方：2023年4月からの予定学年  
社会人の方：空欄

区分	大学生
学年	1

④ 「構成員に関する申請はこちら」にある「登録申請」項目の「申請する」を押します。

ホーム > 構成員・賛助会員に関する各種申請

### 構成員・賛助会員に関する各種申請

構成員に関する申請はこちら

① チームへ所属する構成員に関する各種申請です。  
行いたい申請を確認し、手順に沿って操作をしてください。

登録申請

登録申請	直近の所属チームへの登録申請を行います。 新しいチームに登録申請を行う場合は、登録先のチームを検索します。
------	--

申請する

その他の申請

脱退申請	所属しているチームからの脱退申請を行います。 「登録一覧」ボタンから脱退対象の登録情報を表示し、「構成員脱退申請」ボタンを選択してください。	登録一覧
------	---	------

- ⑤ 「昨年度と同じ内容で申請する方はこちら」にある「申請」を選択します。

🏠 > 構成員・賛助会員登録申請

## 構成員・賛助会員登録申請

STEP1  
申請内容入力

STEP2  
申請内容確認

STEP3  
申請完了

① 昨年度と同じ内容で申請する方はこちら

❗ 昨年度の登録はありません。  
「②新しく登録申請する方はこちら」からチームへの登録申請を行ってください。

② 新しく登録申請する方はこちら

構成員登録申請	チームへ登録申請を行います。 新しいチームへ登録される場合、または、昨年度以前に登録していたチームに再度登録される場合は、こちらから行ってください。 登録先のチームを検索するために、チームコードをご用意ください。 チームコードが分からない場合は、チーム名などでの検索も可能です。	<div>申請</div>
---------	--	---------------

- ⑥ チームコードを入力し、「検索」します。  
※申請前に必ずチームコードを加入するチームの責任者に確認してください。

🏠 > 構成員・賛助会員登録申請

## 構成員・賛助会員登録申請

STEP1  
申請内容入力

STEP2  
申請内容確認

STEP3  
申請完了

🔍 検索

検索方法 **必須** ☒ チームコードで検索する ☐ チーム名で検索する

チームコード **必須**

検索

- ⑦ 検索結果に表示されたチームの「申請」を押します。

🏠 > 構成員・賛助会員登録申請

### 構成員・賛助会員登録申請

STEP1  
申請内容入力

STEP2  
申請内容確認

STEP3  
申請完了

🔍 検索

申請	チームコード	チーム名	チーム男女別	競技区分	チーム区分	所属先
<div>申請</div>	*****	* * * * *	男子	男子ラクロス	日本クラブチームラクロス連盟	公益社団法人日本ラクロス協

1ページに： 25 (全1件中1～1件目) < < 1 > >

- ⑧ 「区分・学年が正しいことを確認しました」にチェックします。※正しくない場合は変更します。

🏠 > 構成員・賛助会員登録申請

### 構成員・賛助会員登録申請

STEP1  
申請内容入力

STEP2  
申請内容確認

STEP3  
申請完了

#### 学年変更のお願い

⚠ 2023年度の登録に向けて学年の変更をお願いします

2023年度に学年の変更をされていない方は、下記の「会員情報を変更する」ボタンから変更をお願いします。  
※すでに変更いただいた方にも本アラートが表示されますが、予めご容赦ください。

学生の方：2023年4月からの予定学年  
社会人の方：空欄

区分	大学生
学年	1

会員情報を変更する

☐ 区分・学年が正しいことを確認しました

- ⑨ 加入するチーム情報を確認し、構成員区分を選択して「入力内容を確認する」を押します。

所属チーム情報	
チームコード	*****
チーム名	*****
チーム名カナ	*****
チーム男女別	男子

チーム登録先情報	
競技区分	男子ラクロス
チーム区分	日本クラブチームラクロス連盟
地区	*****
所属先	公益社団法人日本ラクロス協会

構成員登録情報	
構成員区分 <b>必須</b>	選択してください

提出ファイル	
提出ファイル	<input type="button" value="ファイルを選択"/> 選択されていません

※アップロード可能な拡張子 : doc, docx, xls, xlsx, ppt, pptx, pdf, txt, jpg, png, gif

※ファイルサイズ上限 : 10MB

申請理由	
申請理由	<div></div> <div>1000字以内</div>

入力内容を確認する

⑩ 申請内容を確認します。

 > 構成員・賛助会員登録申請

## 構成員・賛助会員登録申請

STEP1  
申請内容入力

STEP2  
申請内容確認

STEP3  
申請完了

まだ申請は完了していません

申請内容の最終確認後、ページ下部の「申請する」ボタンを押してください。

所属チーム情報

チームコード	*****
チーム名	* * * * *

登録料・規定などを確認し、「同意して申請する」ボタンを押します。

構成員登録料

**i** 申請の承認後に請求書一覧から登録料をお支払いいただけます。  
※現在表示されている金額は、登録制度上の定価です。  
今年度中に登録料の支払いを行った方は、料金の請求時に支払金額に応じて減額される場合があります。  
※減額の結果0円となった場合は、料金が請求されずに手続き完了となります。

合計 \*\*\*\*\*円

肖像権取扱規程【公益社団法人日本ラグロース協会】

公益社団法人日本ラグロース協会 肖像権の取扱規程

第1条 [目的]

本規程は、公益社団法人日本ラグロース協会（以下、「本協会」という）が運用する会員登録システムに登録する選手・スタッフ・コーチ・審判・賛助会員・協力会員・特別会員（以下、まとめて「JLA会員」という）の肖像権（プライバシー権・パブリシティ権）の取扱い等について必要な事項を定めるものとする。本規程は、本協会の定款第5条に定める事業目的のもと、以下の精神に則り定める。

（1）JLA会員の肖像権（プライバシー権）を保護する。

（2）本協会の肖像権（パブリシティ権）を保護する。

第2条 [用語の定義]

本規程で用いる用語の定義は、次の各号のとおりとする。

（1）本事業とは、本協会が主体的に運営する行事・大会・練習会・遠征・セミナー等をいう。


（2）JLA会員とは、本協会会員登録システムに登録した、選手・スタッフ・コーチ・審判・賛助会員・協力会員、特別会員のことをいう。

（3）加盟チームとは、本協会日本学生ラグロース連盟、日本クラブチーム連盟に加盟しているチームをいう。

入力内容を修正する

同意して申請する

- ⑪ チームへの加入申請が完了します。加入申請後はチーム責任者による承認操作をお待ちください。


 > 構成員・賛助会員登録申請

## 構成員・賛助会員登録申請

STEP1  
申請内容入力

STEP2  
申請内容確認

STEP3  
申請完了

 構成員登録申請が完了しました。

- ⑫ チーム責任者により申請が承認された後は「承認のご案内」メールが届きます。

### 【JLA】構成員登録申請承認のご案内

(公社) 日本ラクロス協会 <no-reply@lacrosse-membership.jp>  
To 自分 ▼  
山田 太郎 様

会員登録システムのご利用ありがとうございます。  
下記の通り、申請が承認されました。

続いて登録料をお支払いください。  
※支払制度により、登録料の請求が発生しない場合がございます。  
<https://www.lacrosse-membership.jp/>

【手続き内容】  
手続き名 : 構成員新規登録 (2023年度)  
構成員区分 : クラブ・社会人・大学生・主婦・大学院生 - 選手  
所属先 : \* \* \* \* \*  
申請日時 : 2023/04/01 00:00  
承認日時 : 2023/04/01 12:00

■ログインはこちら  
<https://www.lacrosse-membership.jp/login>

---

※本メールはシステムから自動でお送りしています。  
ご返信いただいても回答はできませんので、あらかじめご了承ください。



### STEP3 : お支払い

チーム加入申請後の請求発行およびお支払いにつきましては、チーム責任者による「加入申請の承認」操作が行われた後に行うことができます。

お急ぎの場合や、承認までにお時間がかかっている場合は、申請されたチームの責任者にご連絡の上、「加入申請の承認」操作をご依頼ください。

お支払いにつきましては、「各構成員によるお支払い」なのか、「チーム責任者によるお支払い」なのかを、ご所属されるチームの責任者様にご確認ください。

※チーム承認後は各構成員（メンバー様）のマイページにて登録料の請求書発行が可能になりますが、「チーム責任者によるお支払い」となる設定になっている場合は責任者様がお支払いされることとなりますので、その際は構成員（メンバー様）のマイページから請求書発行を行うことはできません。

構成員によるお支払いと設定されている場合は、チームから承認がおりましたらマイページより登録料のお支払いが可能になります。

※マイページ「進行中の手続き」の「請求書を発行する」から請求書の発行と支払い手続きできます。

メンバー

登録/活動履歴

構成員・賛助会員

資格

講習会申込

申請

支払

メール

アカウント設定

進行中の手続き

手続き

構成員新規登録 (2023年度) - \*\*\*\*\* 請求書発行可能

50%

次に行っていただくこと

支払を行っていただくために、構成員登録料の請求書を発行してください。

請求書を発行する

学年変更のお願い

⚠ 2023年度の登録に向けて学年の変更をお願いします

2023年度に学年の変更をされていない方は、下記の「会員情報を変更する」ボタンから変更をお願いします。

※すでに変更いただいた方にも本アラートが表示されますが、予めご容赦ください。

学生の方：2023年4月からの予定学年

社会人の方：空欄

なお、既に他のチームの登録時に登録料をお支払い済みで、差額請求が発生しない場合、承認と同時に所属完了となりますので、追加の登録料をお支払いいただく必要はございません。